



Pasos para comprar SPU+ Crypto (Criptomonedas)

El SPURT+ Crypto es una moneda de la comunidad.

Para hacer uso de las posibilidades de SPURT+ uno debe por lo tanto primero convertirse en un miembro de

Sound Prosperity

A continuación se encuentra el enlace donde puede registrarse de forma gratuita:

<http://soundprosperity.org/sp-membership>



Este paso debe hacerse para poder comprar SPU+.
Siga las instrucciones y asegúrese de tener disponibles el
nombre de su patrocinador y su número de cuenta de SPURT

The screenshot shows a web browser window with the URL soundprosperity.org/sp-membership. The page features the Sound Prosperity logo and a navigation menu with links: Home, SP Membership, SPURT Jobs, SPURT, Prosperity Centers, SP Social Org., Projects, SP Teams, Lifequest, and Updates. A search bar and a 'Membership' link are also present. The main heading is 'FREE Basic Application for a Sound Prosperity Membership'. Below this, text explains that users can apply for a membership and that their membership number will be their MySPURT account number. A note states that there is no login interface at the moment. A red asterisk indicates required fields.

SP Membership | Sound Prosperity

Not secure | soundprosperity.org/sp-membership

SOUND PROSPERITY Engage in commerce to create opportunities based on capital, not on debt.

search Membership

Home SP Membership SPURT Jobs SPURT Prosperity Centers SP Social Org. Projects SP Teams Lifequest Updates

FREE Basic Application for a Sound Prosperity Membership

To be able to participate in any of the **Sound Prosperity** Programs, please fill in this information. After you registered yourself, you do not need to provide this information again in other forms.

Please also look to [Three Most important Questions you can ask yourself!](#)

Basic FREE Application for a SOUND PROSPERITY Member

Here you can apply for a Sound Prosperity Membership. In doing so you do not need to provide all your information again, for any of the other programs we provide. Your Membership number will be your MySPURT account number. At this moment there is no interface where you can login and see programs you signed up for.

* Required

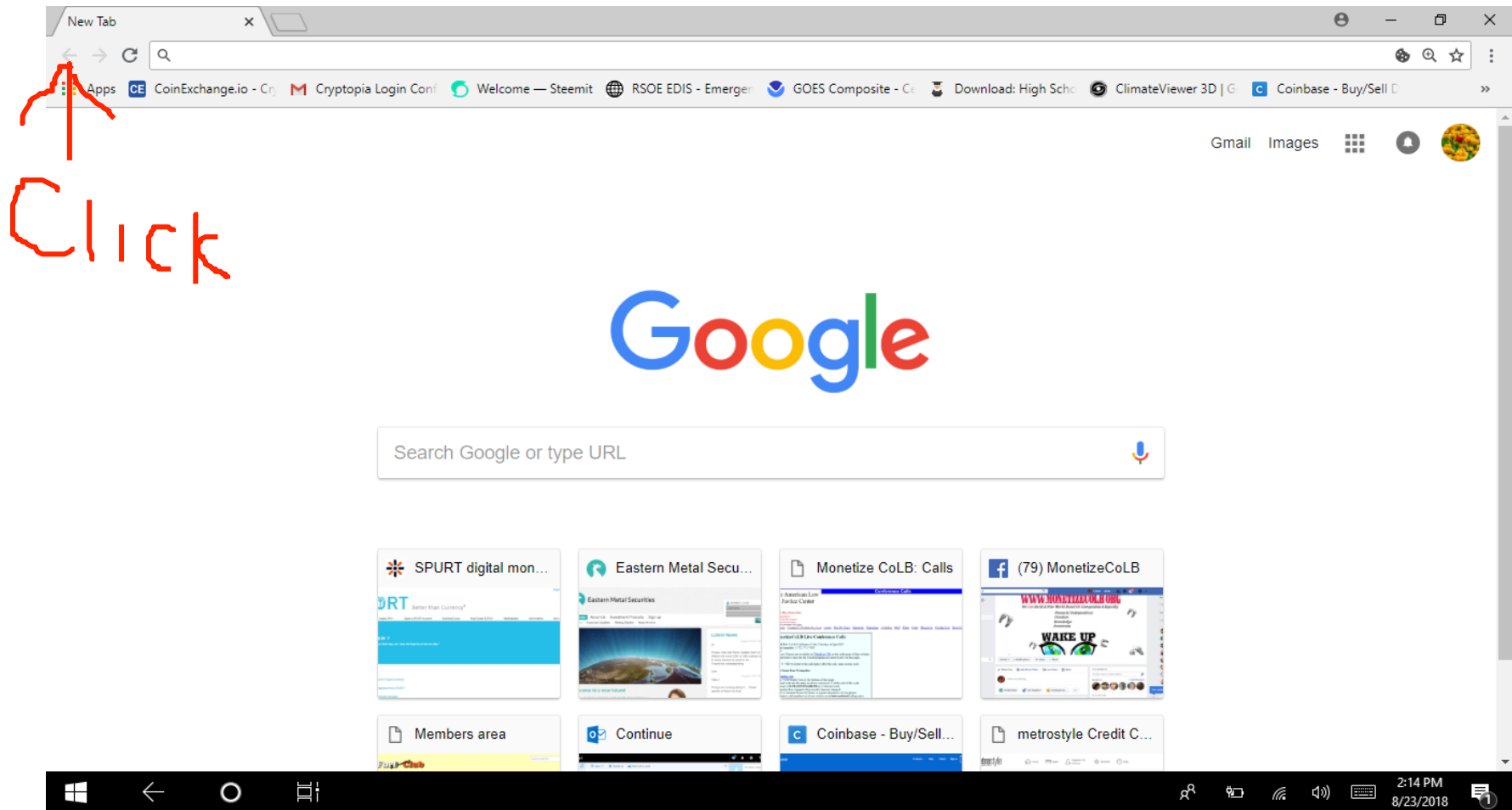
1:48 PM 8/23/2018



Abrir una cuenta de Metamask


- El siguiente paso es abrir una cuenta Ethereum Criptomoneda con Metamask (SPU+ es un Token ERC20 en la cadena de bloques de Ethereum, que NO es lo mismo que BITCOIN!). NO puede usar ninguna cuenta de BITCOIN que ya tenga).
- Porque usted no puede solicitar una nueva contraseña de Metamask o **Cualquier** otra información sobre su cuenta, debe asegurarse de guardar toda INFORMACIÓN SOBRE EL DOCUMENTO QUE SE ABRE AHORA, DE MODO QUE SÓLO SE PUEDA COPIAR Y PEGAR CADA VEZ QUE OBTENGA INFORMACIÓN SOBRE SU CUENTA MIENTRAS CONFIGURA LA CUENTA!

Haga clic en el ícono Apps en la esquina superior izquierda en su navegador Chrome, o cualquier otro navegador



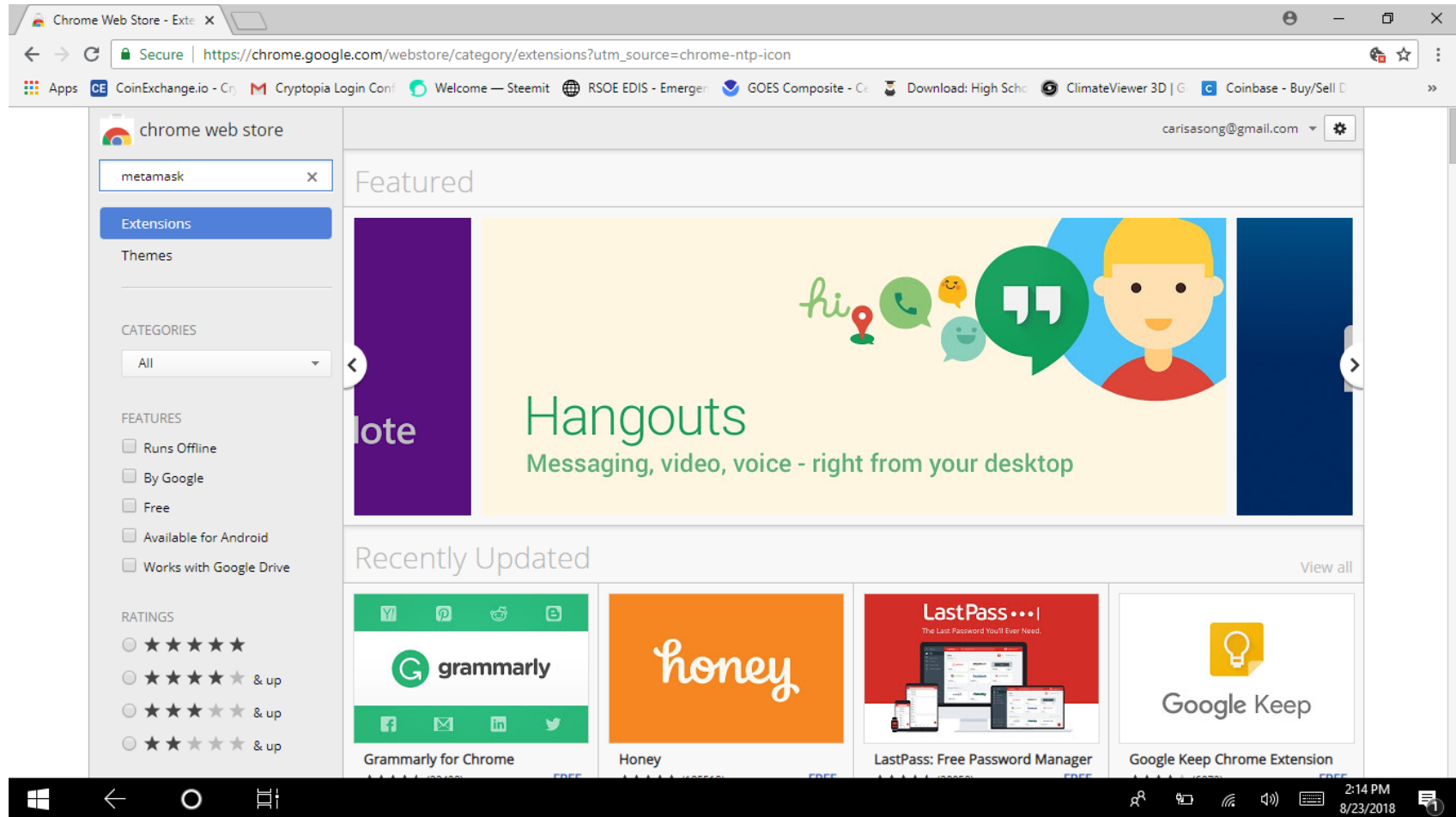


Haga clic en la Tienda Web

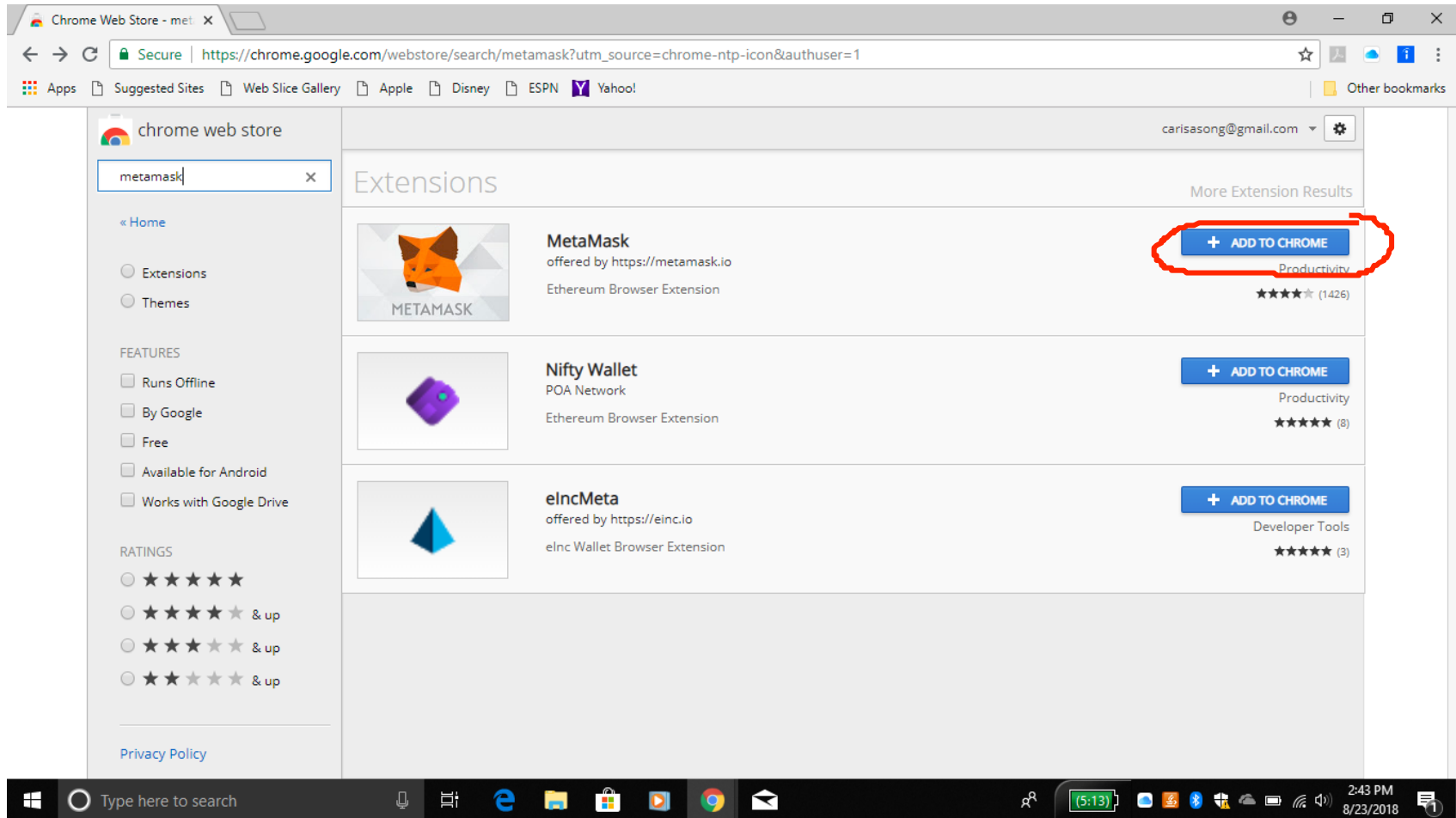




Escriba Metamask en el cuadro de búsqueda en la Tienda Web de Chrome

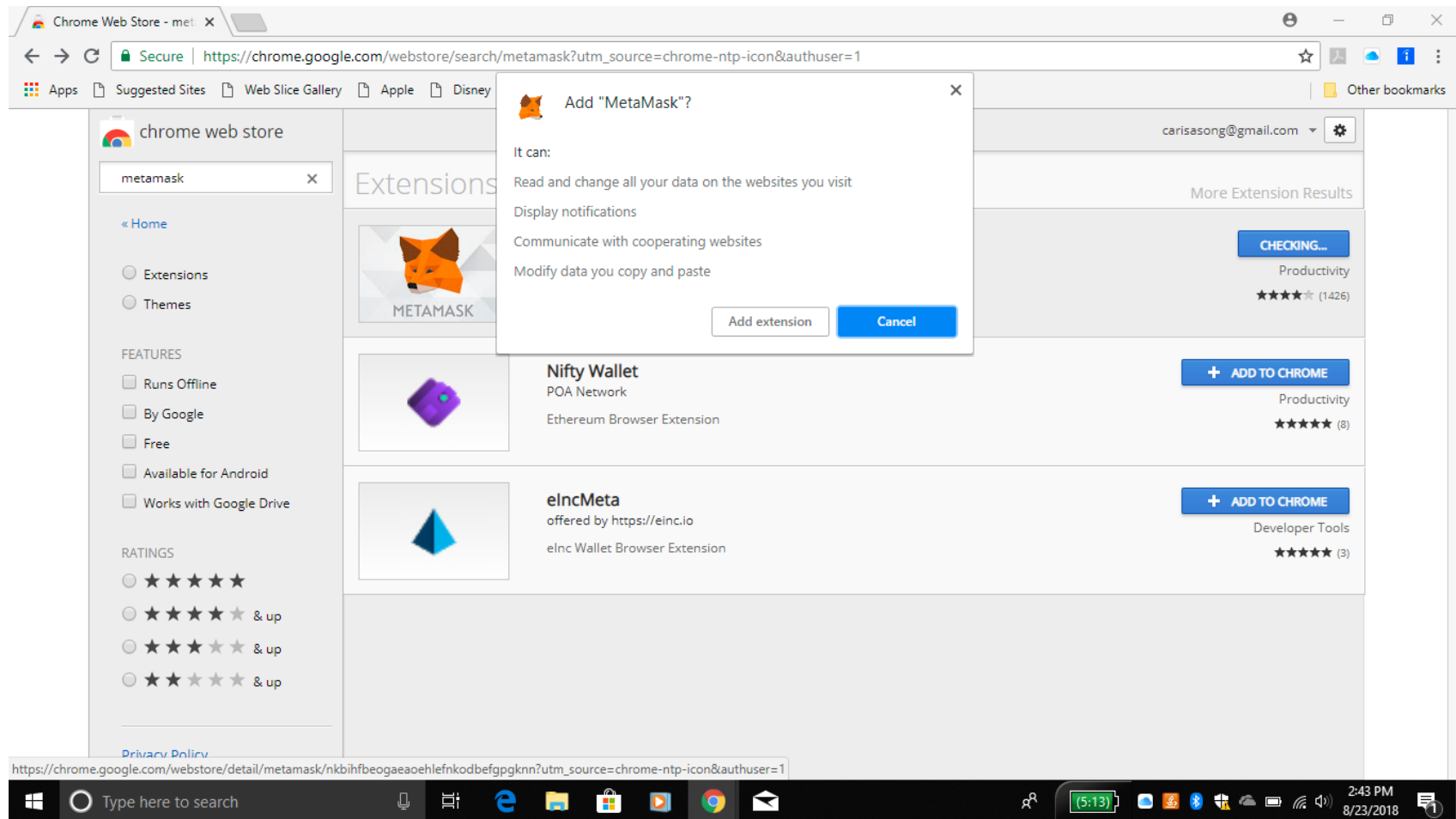


Haga clic en Metamask añadir a Chrome

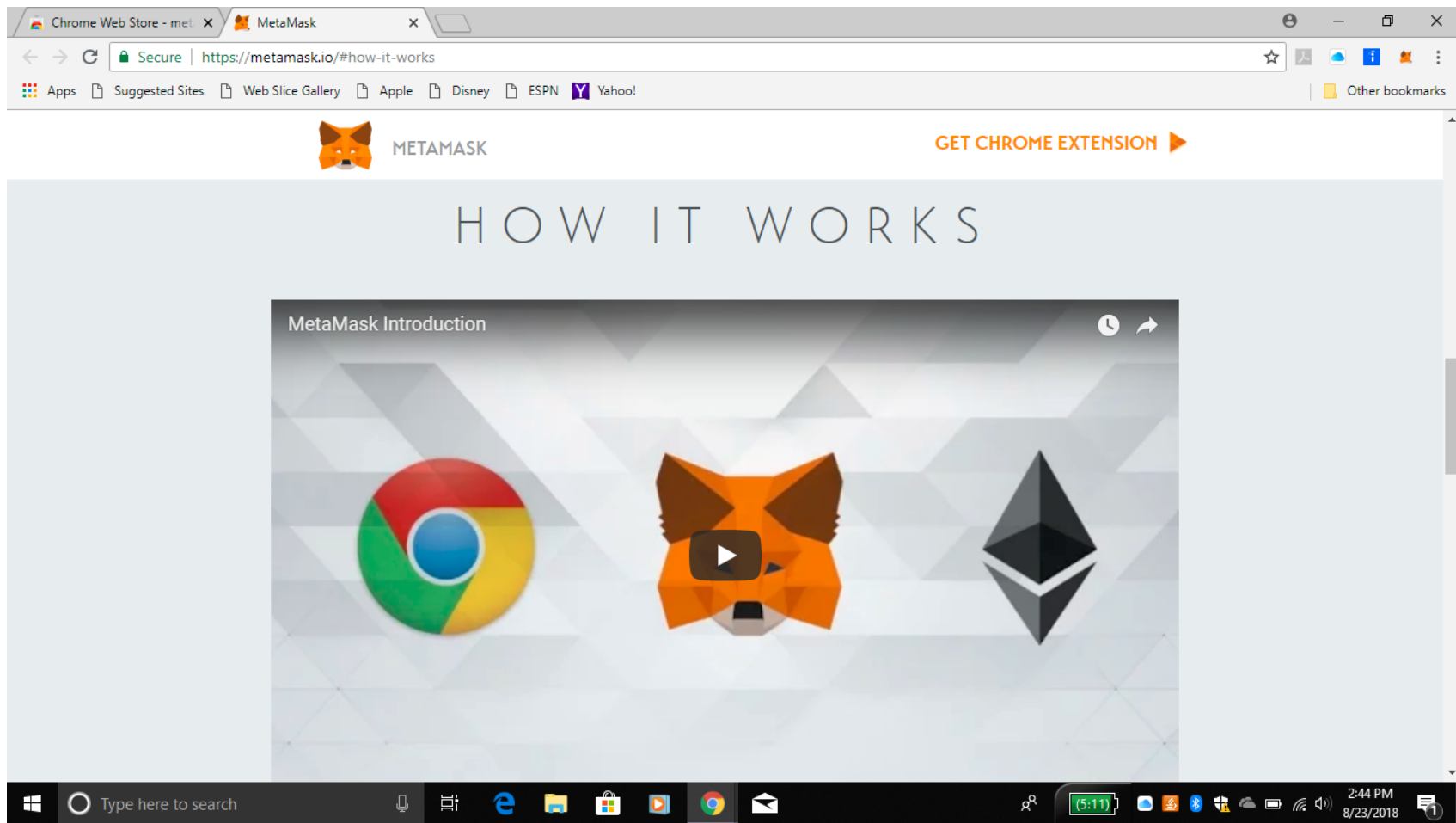




Haga clic en agregar extensión



Haga clic en el ícono de Metamask (Fox), ahora
está en la esquina superior derecha de su
navegador Chrome





Haga clic en probarlo ahora. Podrá cambiar a la versión antigua si elige más tarde

The screenshot shows a web browser window with the URL <https://metamask.io/#how-it-works>. The page features the MetaMask logo and the heading "HOW IT WORKS". Below this is a video player titled "MetaMask Introduction" showing the Chrome logo and the MetaMask fox logo. An announcement popup is overlaid on the right side of the page.

ANNOUNCEMENT

A New Version of MetaMask

We're excited to announce a brand-new version of MetaMask with enhanced features and functionality.

Updates include

- New user interface
- Full-screen mode
- Better token support
- Better gas controls
- Advanced features for developers
- New confirmation screens
- And more!

You can still use the current version of MetaMask. The new version is still in beta, however we encourage you to try it out as we transition into this exciting new update. [Learn more.](#)


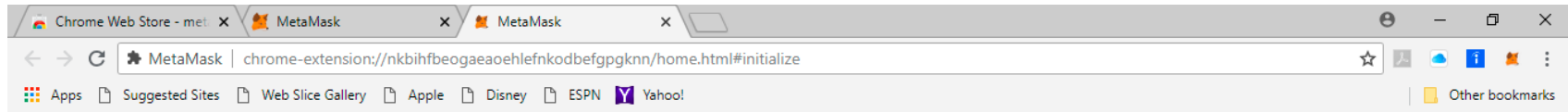
Ready to try the new MetaMask?

[TRY IT NOW](#)

[No thanks, maybe later](#)

Bienvenido a Metamask

Haga clic en continuar



Welcome to MetaMask Beta

MetaMask is a secure identity vault for Ethereum.
It allows you to hold ether & tokens, and serves as your
bridge to decentralized applications.

CONTINUE





Cree una contraseña y manténgala segura, dentro y FUERA de su computadora!

Chrome Web Store - met... MetaMask MetaMask

MetaMask | chrome-extension://nkbihfbeogaeaoehlefnkodbefgpgknn/home.html#initialize/create-password

Apps Suggested Sites Web Slice Gallery Apple Disney ESPN Yahoo! Other bookmarks

Create Password

New Password (min 8 chars)

Confirm Password

CREATE

[Import with seed phrase](#)

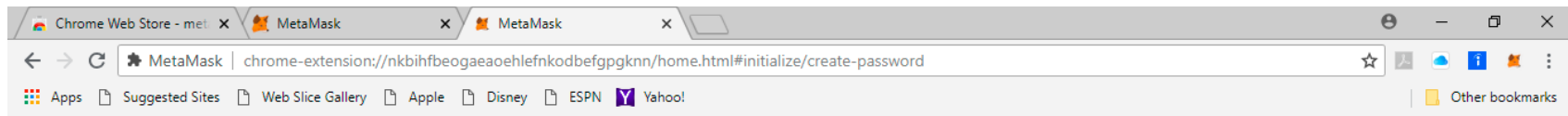
● ○ ○

Type here to search

8:40 AM 8/24/2018



Una vez que haya introducido su contraseña fuerte, haga clic en crear.
GUÁRDELO en su documento



Create Password

New Password (min 8 chars)

Confirm Password

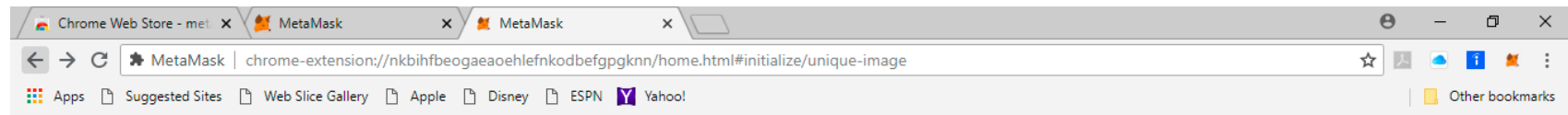
CREATE

Import with seed phrase





Recibirá una imagen de cuenta única. Haga una
captura de pantalla de la misma. ¡GUÁRDELA!
Haga clic en siguiente



Your unique account image

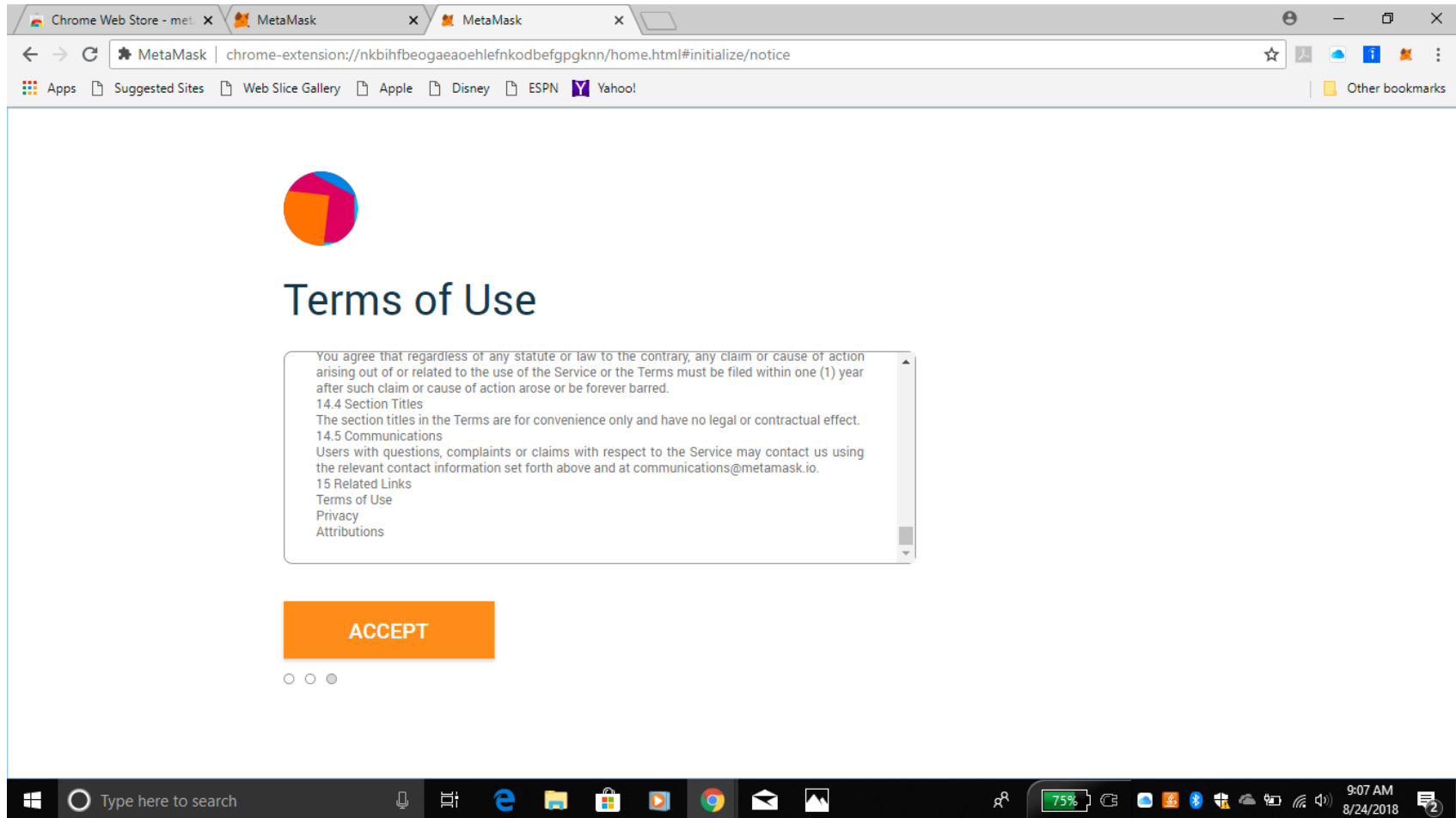
This image was programmatically generated
for you by your new account number.

You'll see this image everytime you need to
confirm a transaction.

NEXT



Desplácese por los Términos de Uso y haga clic en Aceptar



Lea el Aviso de Privacidad y haga clic en Aceptar



Chrome Web Store - met... MetaMask MetaMask

MetaMask | chrome-extension://nkbihfbeogaeaoehlefnkodbefgpgknn/home.html#initialize/notice

Apps Suggested Sites Web Slice Gallery Apple Disney ESPN Yahoo! Other bookmarks

Privacy Notice

MetaMask is beta software.
When you log in to MetaMask, your current account's address is visible to every new site you visit.
This can be used to look up your account balances of Ether and other tokens.
For your privacy, for now, please sign out of MetaMask when you're done using a site.

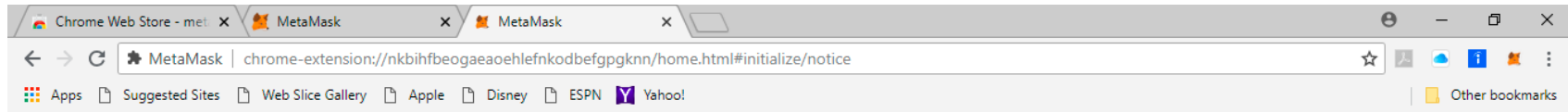
ACCEPT

○ ○ ●

Type here to search

76% 9:08 AM 8/24/2018

Lea la Advertencia de Phishing y haga clic en Aceptar



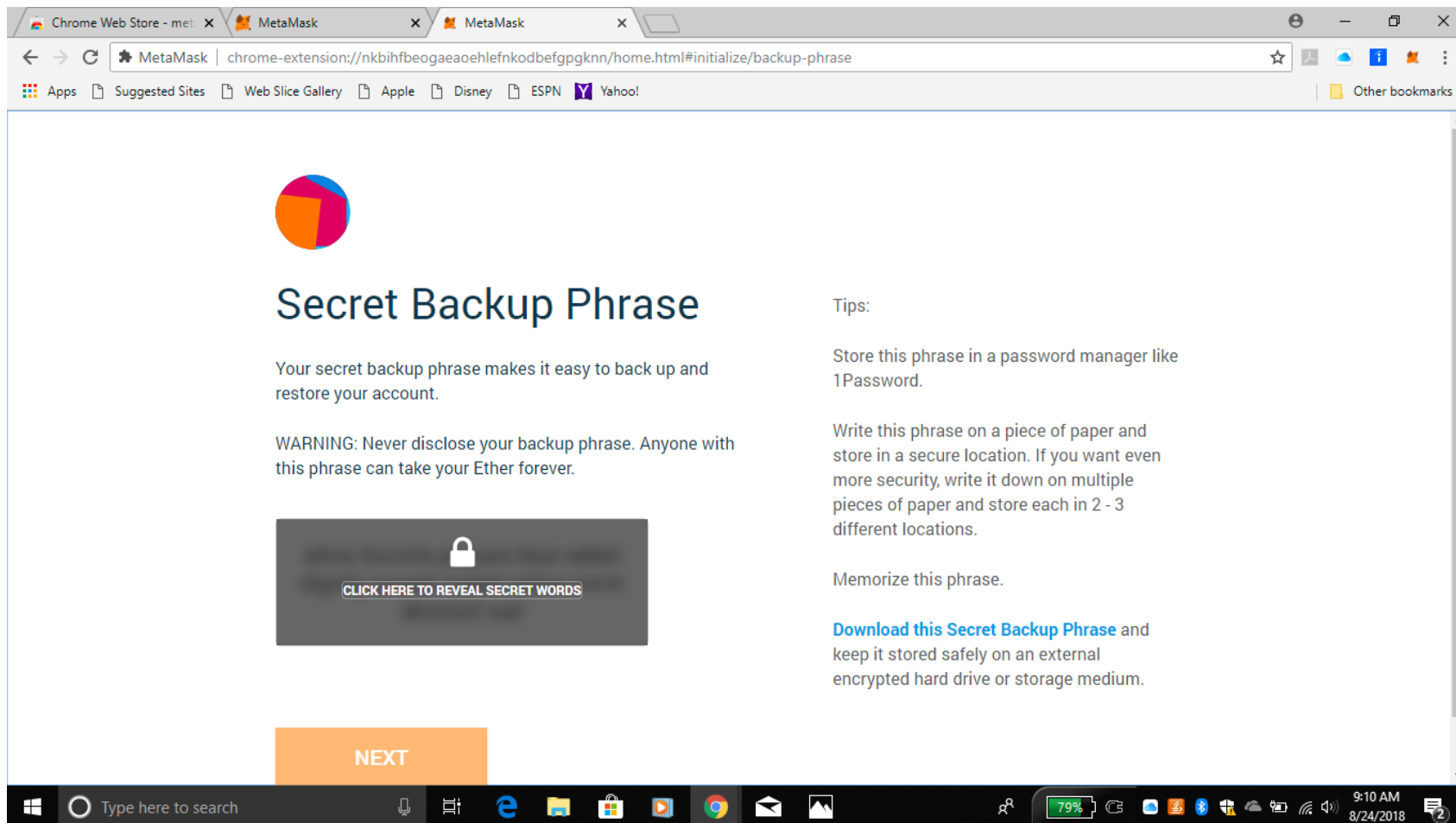
Phishing Warning

Dear MetaMask Users,
There have been several instances of high-profile legitimate websites such as BTC Manager and Games Workshop that have had their websites temporarily compromised. This involves showing a fake MetaMask window on the page asking for user's seed phrases. MetaMask will never open itself in this way and users are encouraged to report these instances immediately to either our phishing blacklist or our support email at support@metamask.io.
Please read our full article on this ongoing issue at <https://medium.com/metamask/new-phishing-strategy-becoming-common-1b1123837168>.

ACCEPT



Recibirá una Frase Secreta de Respaldo.
Haga clic en el cuadro para revelarla.



The screenshot shows the MetaMask backup phrase screen in a Chrome browser. The address bar shows the URL: chrome-extension://nkbihfboegaeaoehfknodbefgpgknn/home.html#initialize/backup-phrase. The page features the MetaMask logo, the title "Secret Backup Phrase", and instructions on how to use and store the backup phrase. A large button labeled "CLICK HERE TO REVEAL SECRET WORDS" is prominently displayed. The Windows taskbar is visible at the bottom, showing the time as 9:10 AM on 8/24/2018.

Secret Backup Phrase

Your secret backup phrase makes it easy to back up and restore your account.

WARNING: Never disclose your backup phrase. Anyone with this phrase can take your Ether forever.

CLICK HERE TO REVEAL SECRET WORDS

Tips:

- Store this phrase in a password manager like 1Password.
- Write this phrase on a piece of paper and store in a secure location. If you want even more security, write it down on multiple pieces of paper and store each in 2 - 3 different locations.
- Memorize this phrase.
- [Download this Secret Backup Phrase](#) and keep it stored safely on an external encrypted hard drive or storage medium.

NEXT




Estas 12 palabras son la parte **más importante** de la creación de su cuenta de Metamask. Por favor, lea los consejos y sígalos para la seguridad de su cuenta de Metamask.

Haga clic en siguiente

Chrome Web Store - met... MetaMask MetaMask

MetaMask | chrome-extension://nkbihfbeogaeaoehlefnkodbefgpgknn/home.html#initialize/backup-phrase

Apps Suggested Sites Web Slice Gallery Apple Disney ESPN Yahoo! Other bookmarks



Secret Backup Phrase

Your secret backup phrase makes it easy to back up and restore your account.

WARNING: Never disclose your backup phrase. Anyone with this phrase can take your Ether forever.

allow favorite prepare blue rabbit
dignity sunset medal nation torch
abstract sad

NEXT

Tips:

Store this phrase in a password manager like 1Password.

Write this phrase on a piece of paper and store in a secure location. If you want even more security, write it down on multiple pieces of paper and store each in 2 - 3 different locations.

Memorize this phrase.

[Download this Secret Backup Phrase](#) and keep it stored safely on an external encrypted hard drive or storage medium.

Type here to search

9:10 AM 8/24/2018



Confirme su frase de respaldo introduciendo las palabras en el orden apropiado para asegurarse que son correctas.
GUÁRDELOS EN SU DOCUMENTO.

Chrome Web Store - met... MetaMask MetaMask

MetaMask | chrome-extension://nkbihfboegaeaoehlefnkodbefgpgknn/home.html#initialize/confirm-phrase

Apps Suggested Sites Web Slice Gallery Apple Disney ESPN Yahoo! Other bookmarks

Backup Phrase

Please select each phrase in order to make sure it is correct.

sunset

sad

medal

prepare

favorite

allow

abstract

rabbit

nation

dignity

torch

blue

CONFIRM

Type here to search

95% 9:26 AM 8/24/2018



Haga clic en confirmar

Chrome Web Store - met... MetaMask MetaMask

MetaMask chrome-extension://nkbihfboegaeaoehlefnkodbefgpgknn/home.html#initialize/confirm-phrase

Apps Suggested Sites Web Slice Gallery Apple Disney ESPN Yahoo! Other bookmarks

Backup Phrase

Please select each phrase in order to make sure it is correct.

allow favorite prepare blue

rabbit dignity sunset medal

nation torch abstract sad

sunset sad medal prepare

favorite allow abstract rabbit

nation dignity torch blue

CONFIRM

○ ○ ○

Windows Type here to search 96% 9:27 AM 8/24/2018

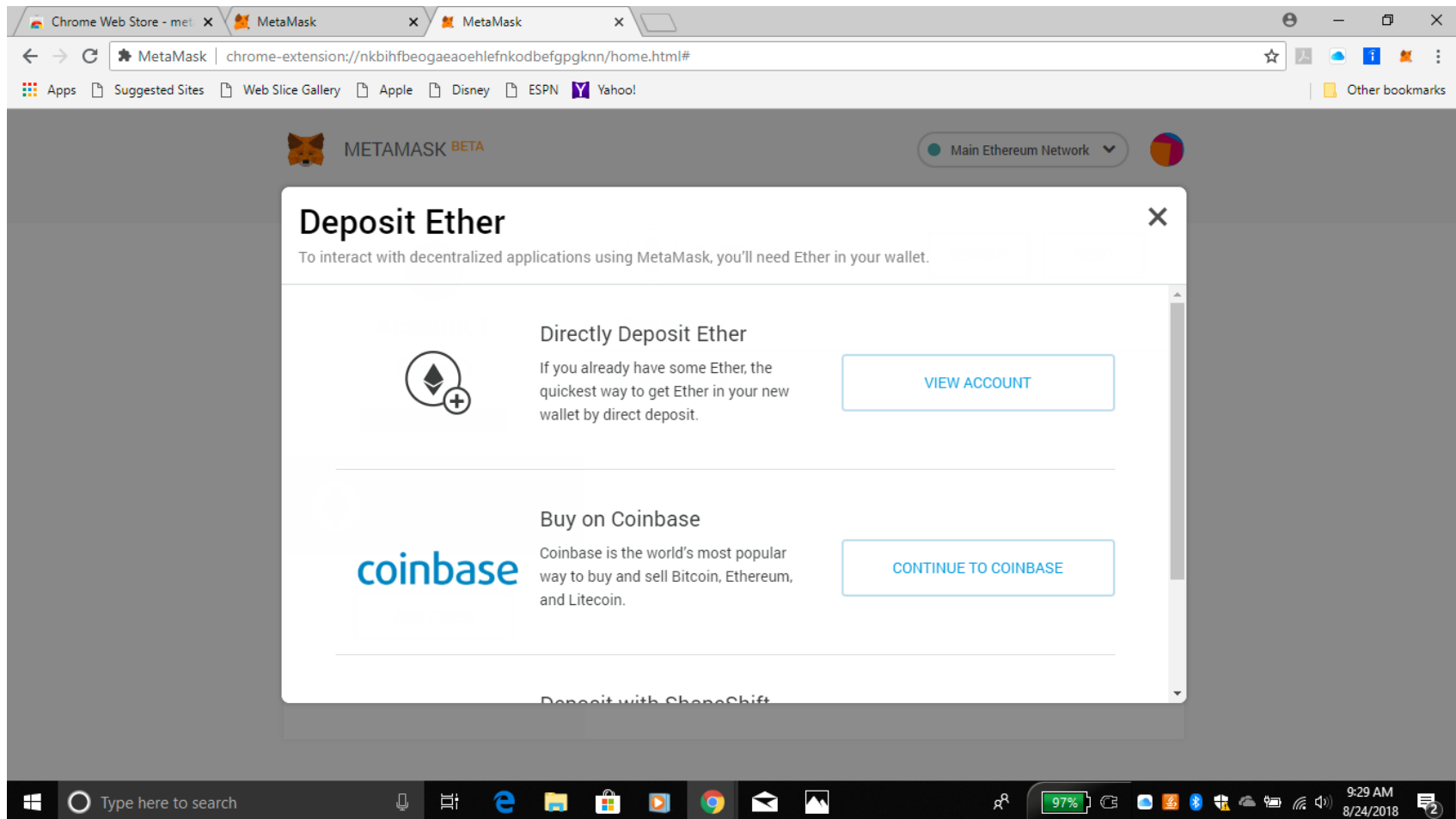


Usted debe tener un poco de ETHER también

- En el sistema Ethereum, Ethereum está ganando en cada transacción que realice.
- Usted no puede transferir SPU+ de una cuenta a otra sin pagar un poco de ETHER a Ethereum.
- Por esta razón necesita comprar ETHER, también si quiere vender su SPU+ a un “intercambiador”.
- Se espera que compre un poco de ETHER. Eso puede ser sólo 10 Euros.
- También puede comprar por 100 Euros y transferir a toda su línea descendente sólo 5-10 USD o EUROS.
- La razón por la que uno podría hacer eso es que usted, de esta manera, Ahorre costos de transferencia a “Coinbase”.
- Cómo trabajar en “Coinbase” será explicado en otro tutorial.

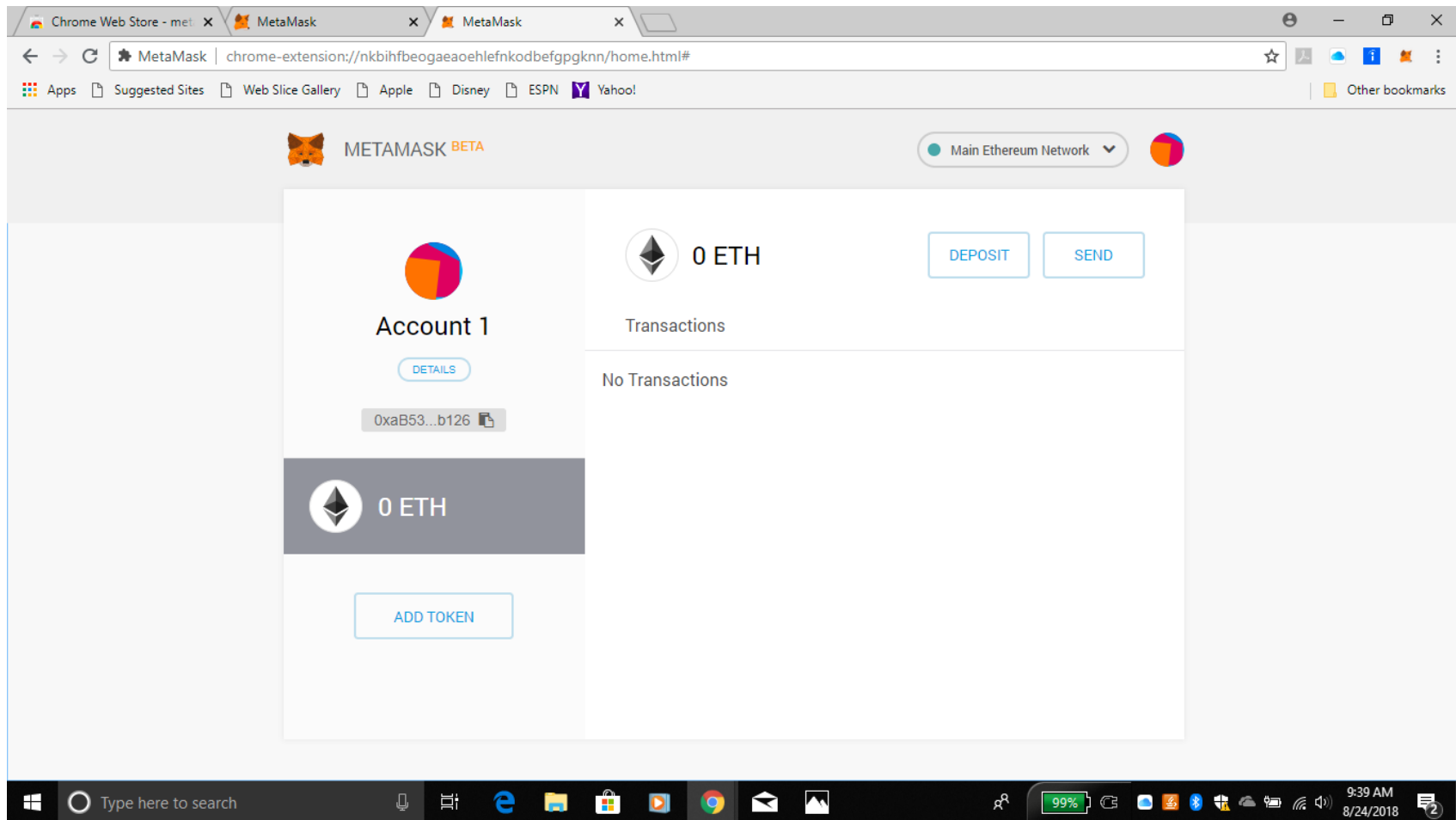


Deposite ETHER (Ethereum), siga las instrucciones en la opción que prefiera. “Coinbase” podría ser el más fácil para los principiantes. Puede usar este enlace. <https://www.coinbase.com/join/5a676b438b9b6203ad3314c4>



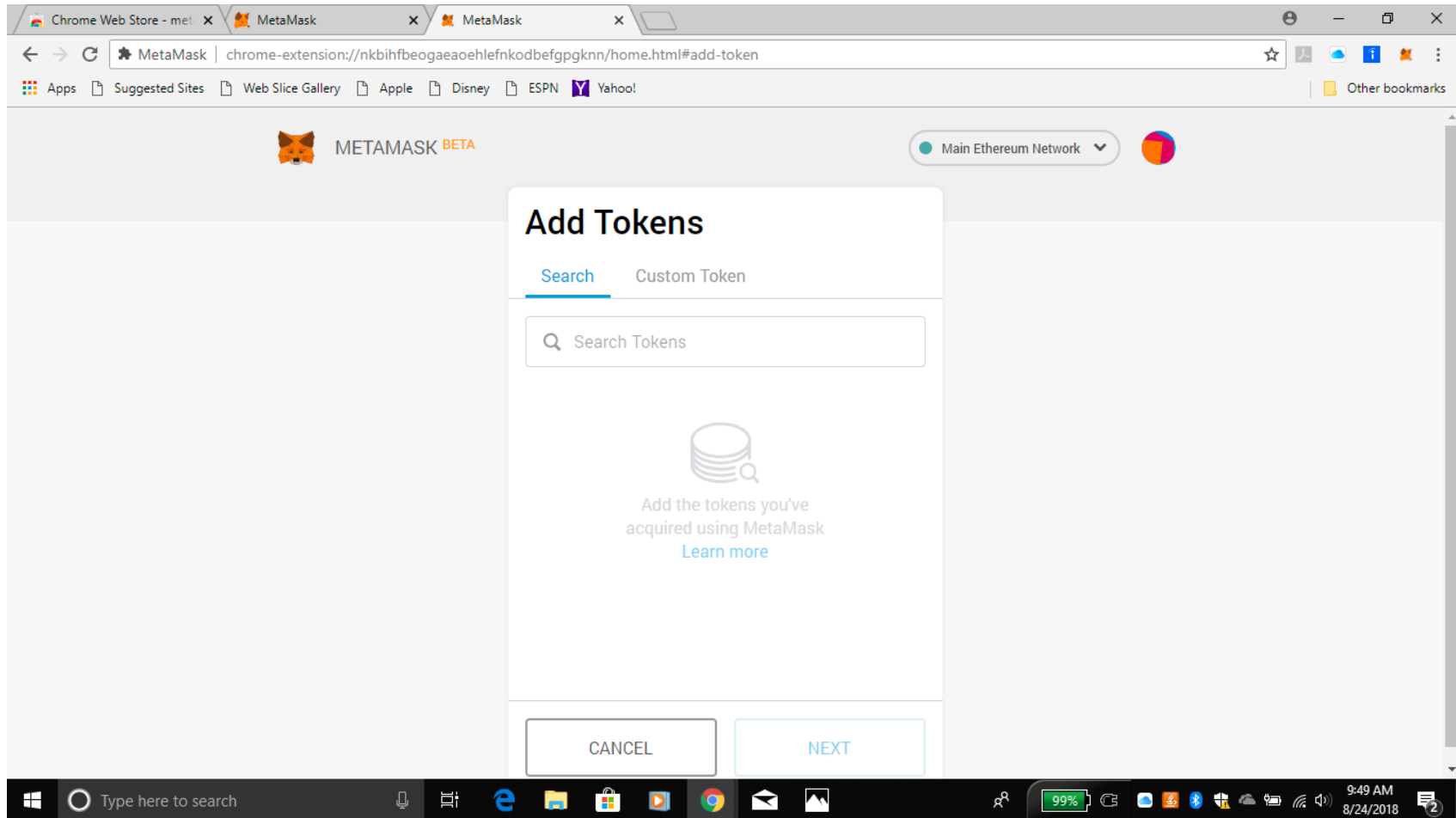


Ahora ha creado una cuenta y puede agregar el símbolo del Token SPU+ a su Cartera. Haga clic en agregar Token.





Haga clic en Token personalizado

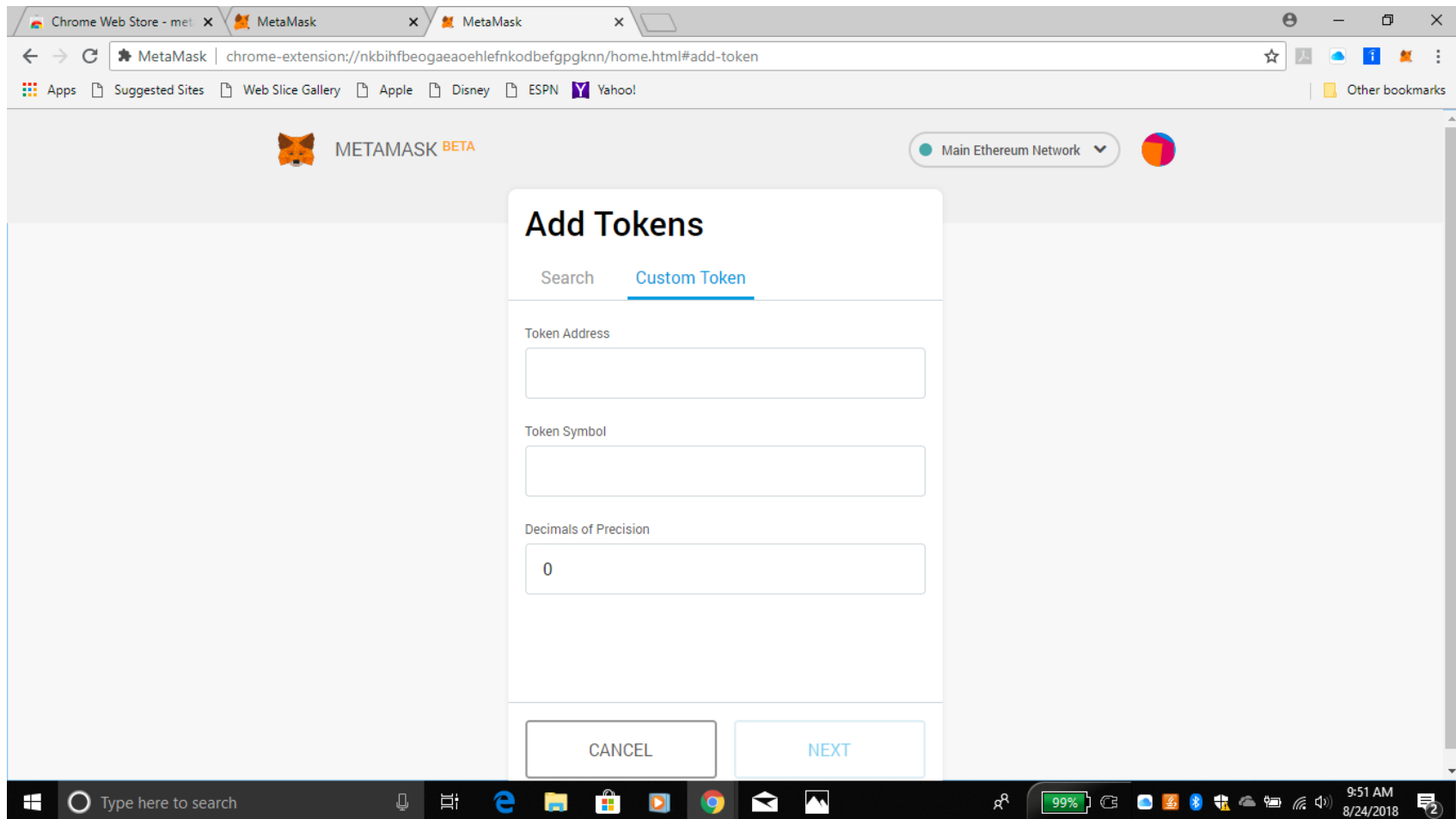




Copie y pegue la Dirección de Contrato de SPU+ Token en el recuadro.

[0xEf7bCE1BE2Ba032131326910a6c11e716daeDBFf](#)

GUARDE ESTA DIRECCIÓN CRIPTOGRÁFICA EN SU DOCUMENTO TAMBIÉN.





El Símbolo del Token normalmente aparecerá automáticamente. Si no, escriba SPU+ en el recuadro. Deje los Decimales de Precisión a 18 o escribálos en el recuadro si no aparece automáticamente. Ahora haga clic en siguiente

Chrome Web Store - met... MetaMask MetaMask

MetaMask | chrome-extension://nkbihfboegaeaoehlefnkodbefgpgknn/home.html#add-token

Apps Suggested Sites Web Slice Gallery Apple Disney ESPN Yahoo! Other bookmarks

METAMASK BETA Main Ethereum Network

Add Tokens

Search Custom Token

Token Address

7bCE1BE2Ba032131326910a6c11e716daeDBFf

Token Symbol

SPU+

Decimals of Precision

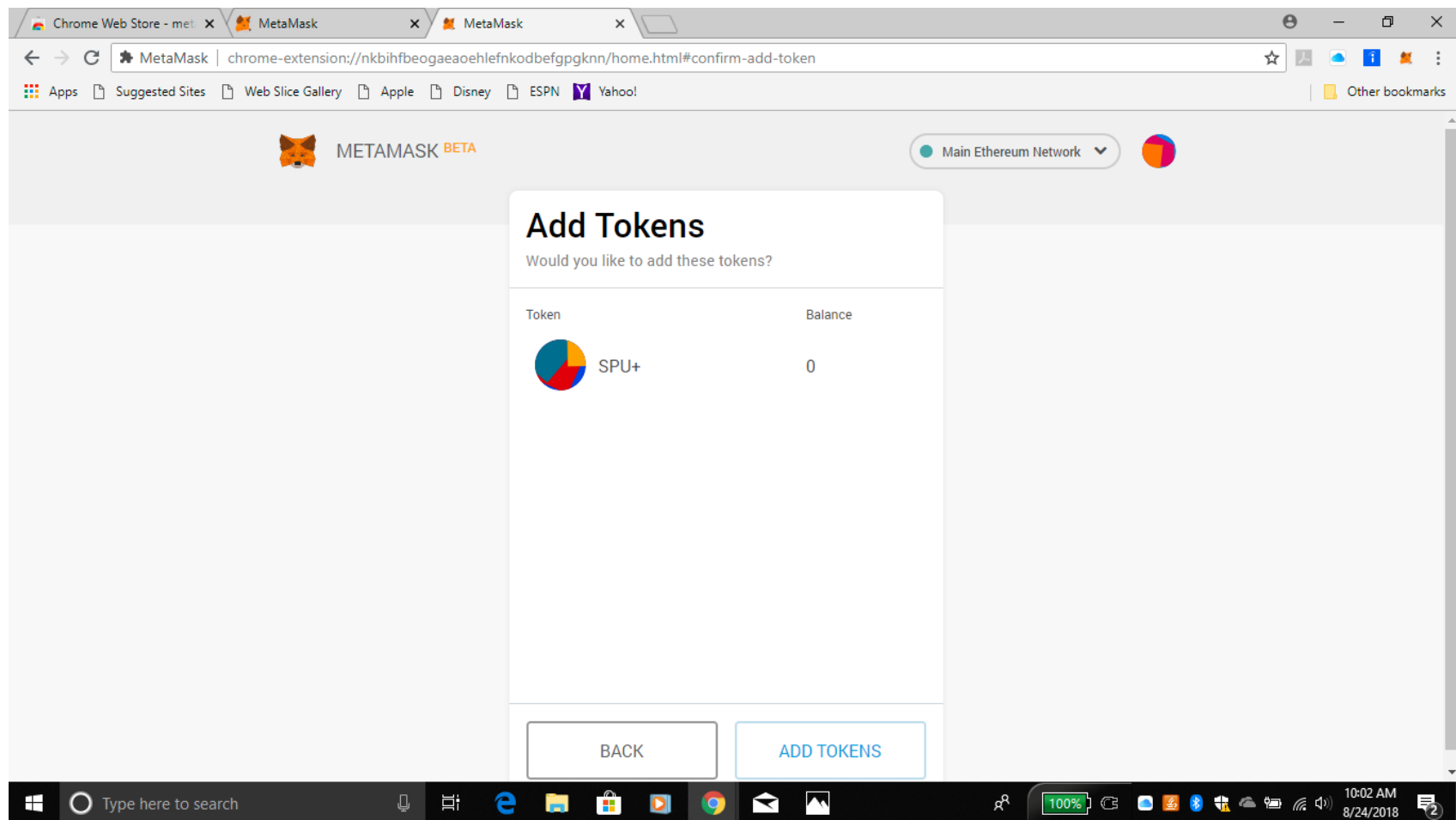
18

CANCEL NEXT

Type here to search 100% 9:55 AM 8/24/2018



Ahora debe ver su el símbolo de su Token SPU+. Ahora haga clic de nuevo en Agregar Token para volver a la Pantalla de Inicio.



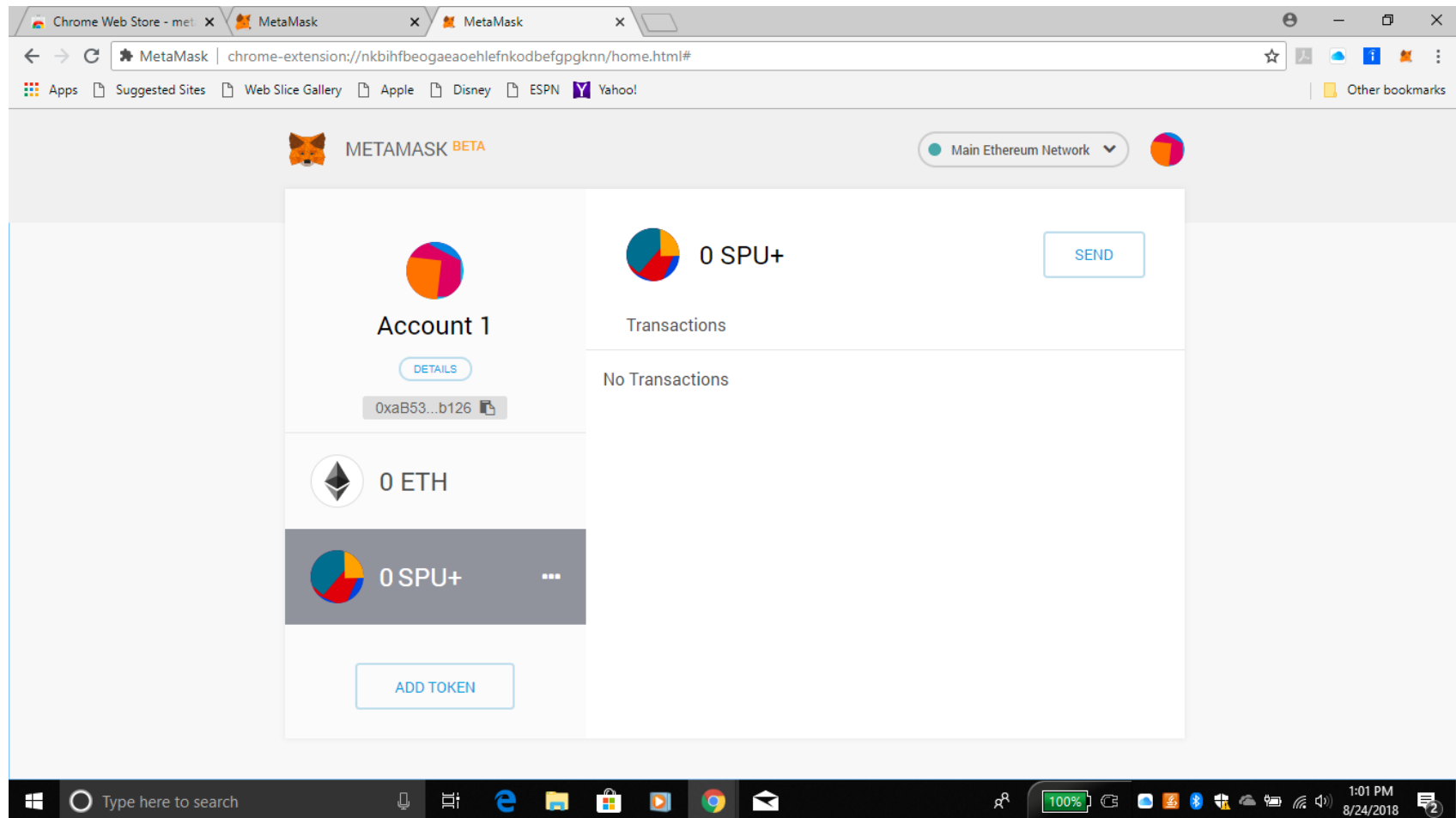


Sin SPU+ aún...

- En caso de que usted haya comprado directamente algún ETHER, usted verá ahora en su cuenta el ETHER que usted ha comprado y debajo de él el valor en USD.
- Los honorarios a pagar en ETHER no son siempre los mismos. Pero en general no es alto.
- Usted verá SPU+ en su cuenta después de que SPU+ sea transferido a su cuenta, dentro de una semana como máximo después de que usted completó los otros pasos, como la membresía de *Sound Prosperity* y el Acuerdo.

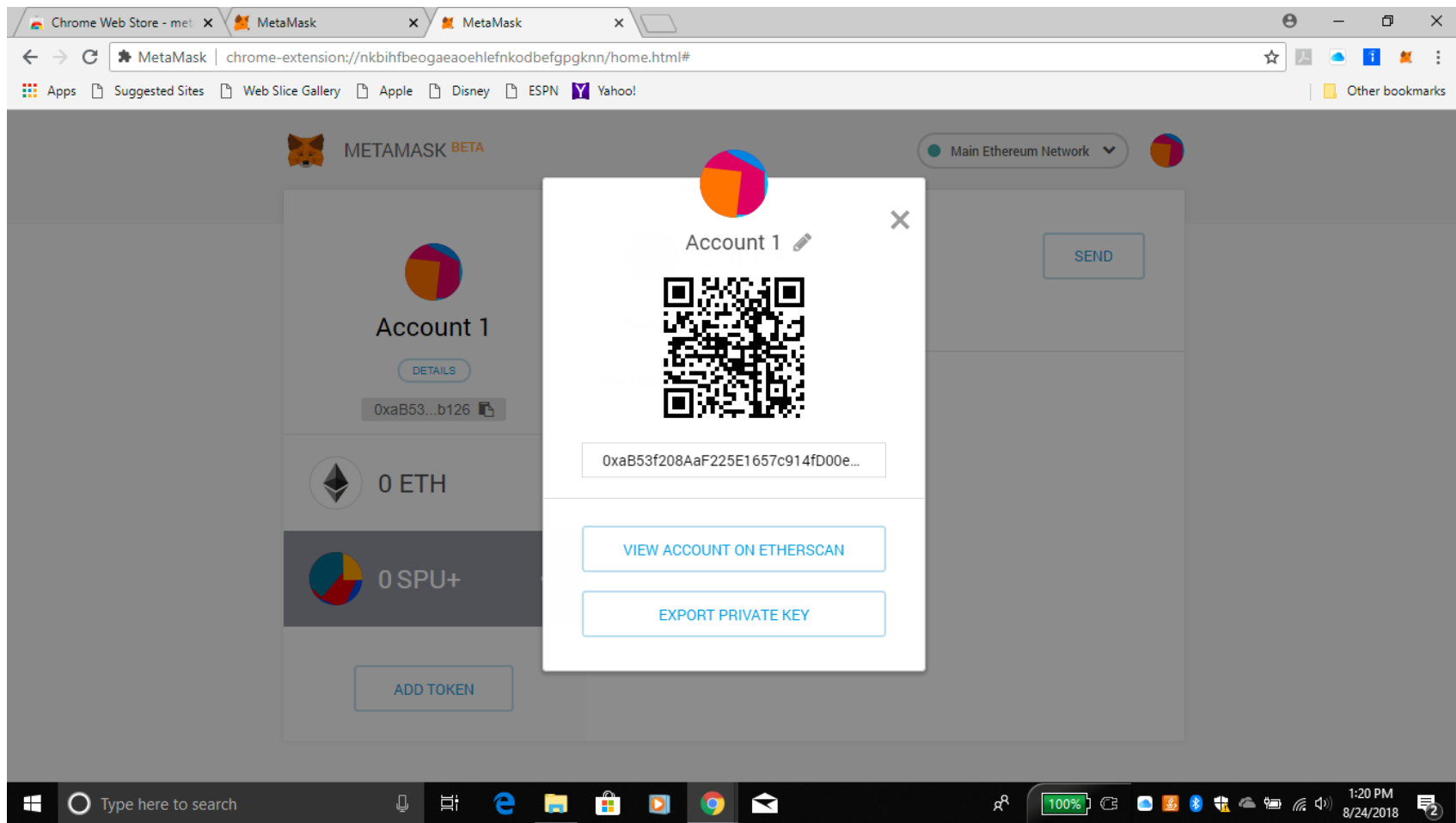


Haga clic en los detalles ubicados debajo de la Cuenta 1 para ver la dirección de su cuenta. También puede hacer clic en la Imagen de su Cuenta Única.





Usted verá la dirección de su Cartera.
COPIE Y PEGUE LA DIRECCIÓN EN UN ARCHIVO HACIENDO
CLIC, RESALTANDO EL VÍNCULO



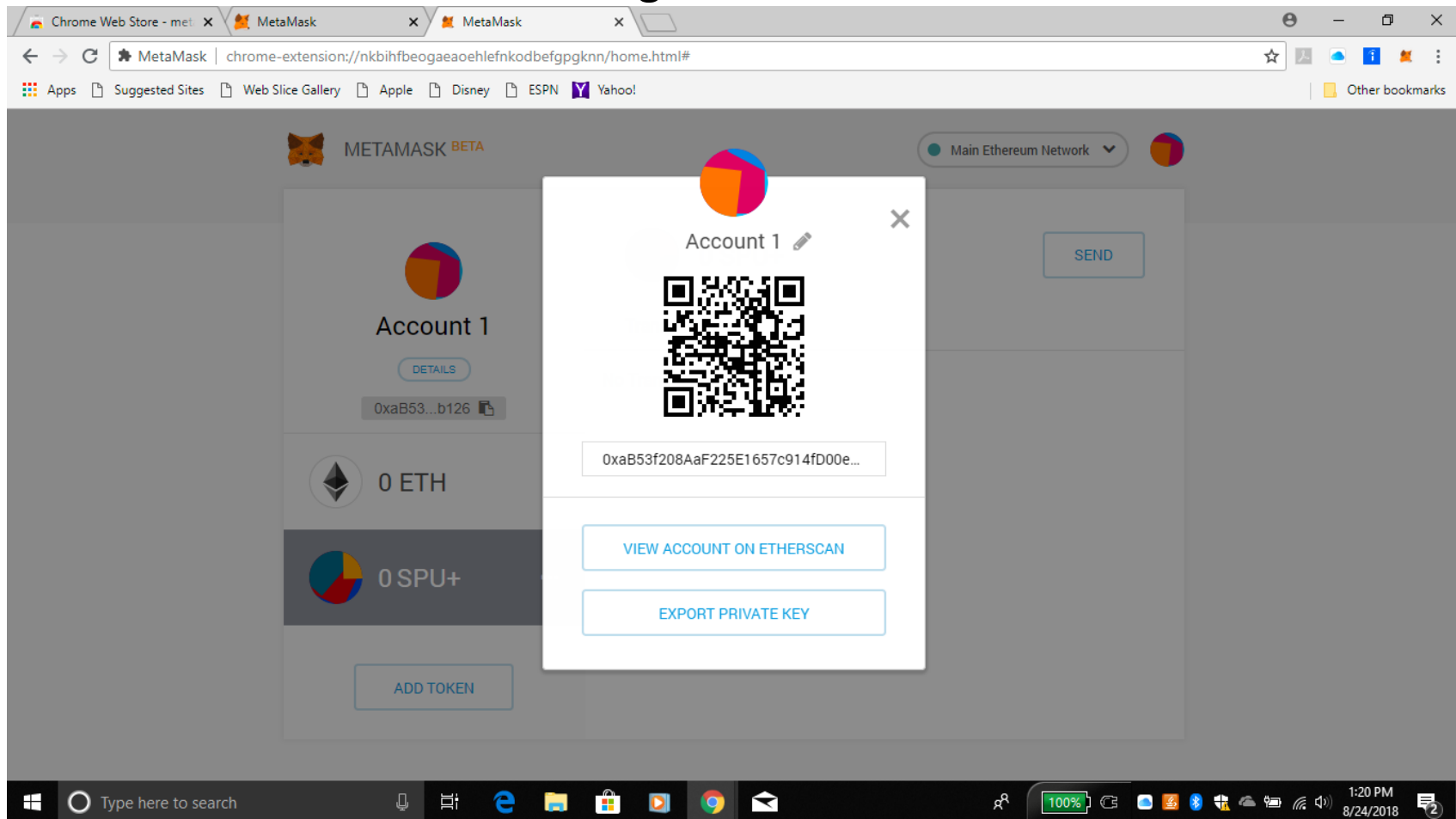
OTRA OPCIÓN DE SEGURIDAD



Debajo del código QR y su dirección Criptográfica, que usted ya copió previamente en el documento de copia de seguridad, verá:

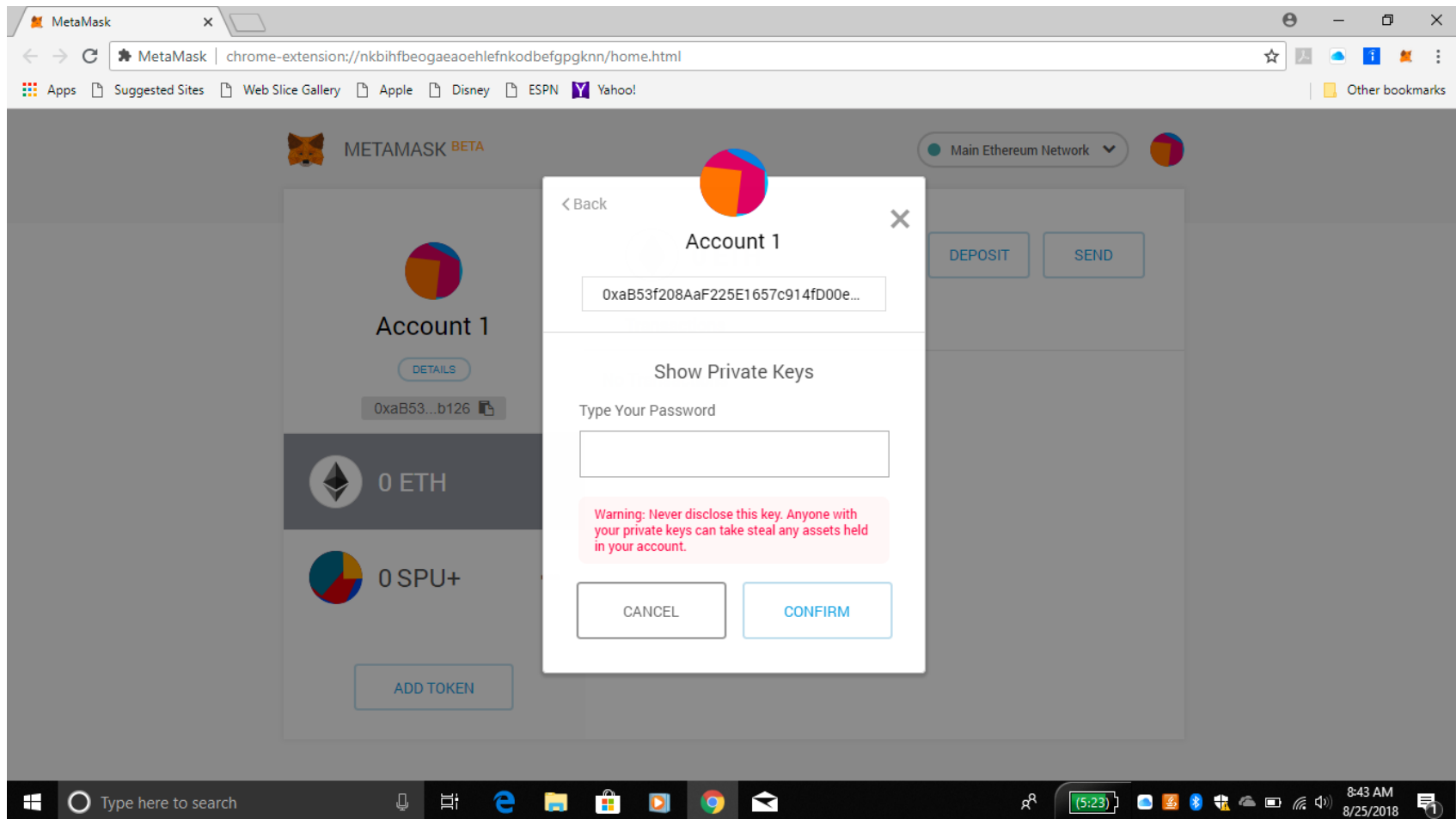
EXPORTAR CLAVE PRIVADA

Haga clic en el.



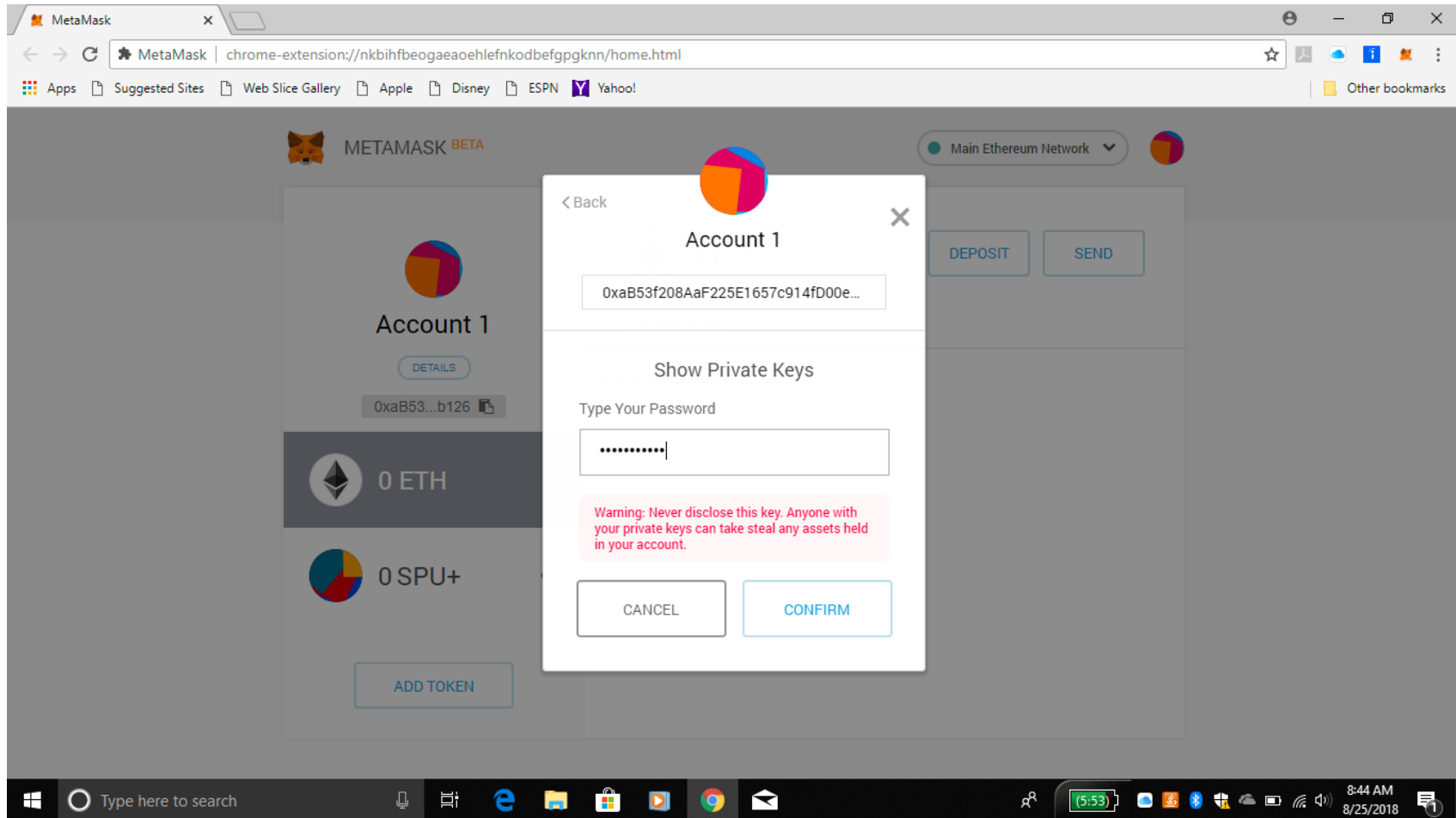


Lea la advertencia!!! Escriba la contraseña de su cuenta.





Haga clic en Confirmar

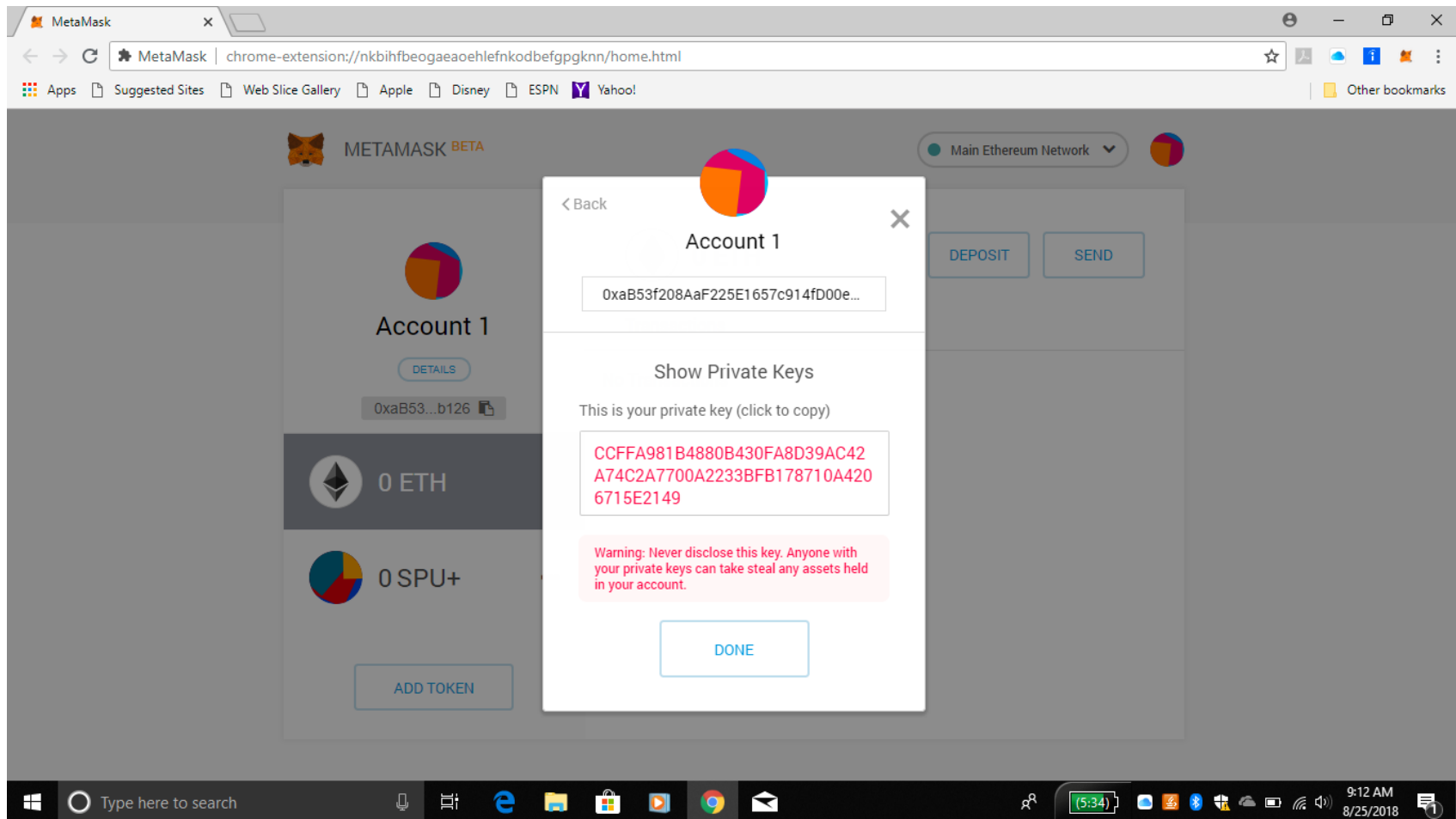




Esta Clave Privada le da la opción de encontrar siempre su cuenta.

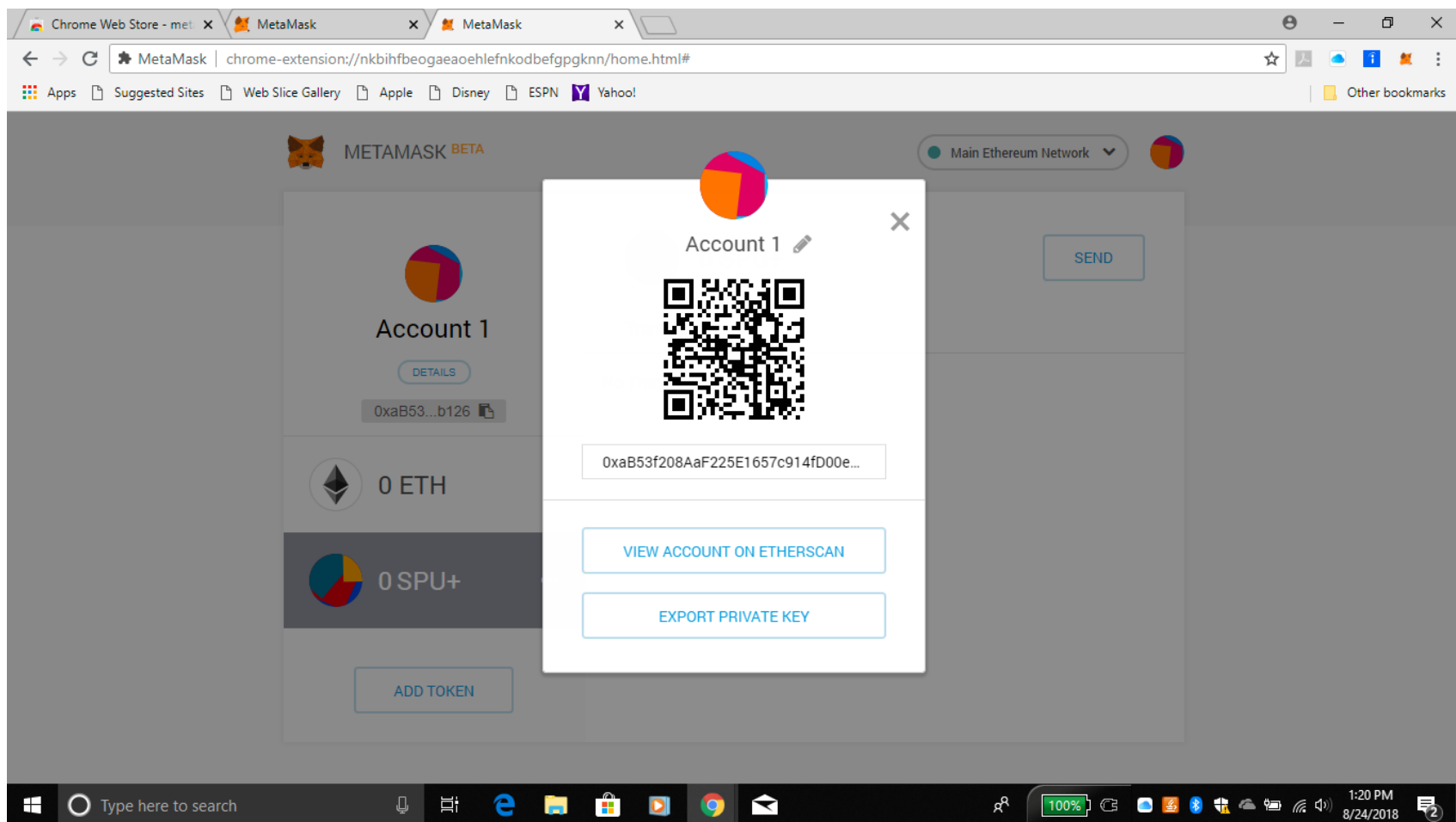
Es una serie larga cifrada de caracteres alfanuméricos.

Ahora puede exportar su Clave Privada y GUARDARLA en su documento de copia de seguridad. Ahora haga clic en Listo.





Haga clic en Ver Cuenta en EtherScan. EtherScan muestra todas las transacciones en su cuenta y en cualquier otra transacción que tenga lugar en la Cadena de Bloques de Ethereum.





Usted encontrará su Dirección de su cartera aquí también.
Esta es la dirección que usted pondrá en su Acuerdo para SPU+.

Chrome Web Store - met x MetaMask x MetaMask x Ethereum Accounts, Add x

Secure | <https://etherscan.io/address/0xab53f208aaf225e1657c914fd00e614e57fbb126>

Apps Suggested Sites Web Slice Gallery Apple Disney ESPN Yahoo! Other bookmarks


Etherscan The Ethereum Block Explorer

LOGIN Search by Address / Txhash / Block / Token / Ens GO

HOME BLOCKCHAIN TOKENS RESOURCES MORE

Address 0xab53f208AaF225E1657c914fD00e614E57fBb126 Home / Accounts / Address

Sponsored: Agate - Paypal of cryptocurrency by +100,000 strong community members. Token Sales is LIVE.

Overview  Misc More Options

Balance: 0 Ether

Ether Value: \$0

Transactions: 0 txns

Address Watch: Add To Watch List

Transactions Comments

TxHash	Block	Age	From	To	Value	[TxFee]
There are no matching entries						

Windows Type here to search 100% 3:04 PM 8/24/2018



Precaución!!!!!!

- TENGA CUIDADO CON EL MANEJO DE ESTA DIRECCIÓN DE SU CARTERA y sólo d�sela a las personas que quieran TRANSFERIR algo a su cuenta. �Nadie puede entrar a su cuenta con esta direcci�n solamente!
NUNCA pase su Clave Privada a nadie, A MENOS que pueda confiar en esa persona 100%, lo cual es menos com�n de lo que cree!!!!
- NADIE necesita saber SUS PALABRAS “CLAVE” o su Clave Privada, pero usted lo har�a porque podr�a perder el acceso a su cuenta y sus Palabras “Clave” o Clave Privada le permitir�n recuperar su cuenta.
- Esa es TAMBI�N una raz�n por la que puede que NO desee ayuda de otros para la creaci�n de esta cuenta.
- Cuando otros tienen su informaci�n, tienen acceso a su dinero!
- Las Palabras “Clave” a su cuenta de Metamask y la Clave Privada permiten el acceso a trav�s de otros medios.



PASOS A SEGUIR

- Para que usted obtenga SPU+ en su cuenta de Metamask, usted tiene que firmar un Acuerdo para proporcionar la información de su cuenta a la Administración para que ellos sepan cuál es su dirección de Criptomoneda SPU+.
- También tendrá que firmar un contrato para garantizar que respeta el VALOR de SPU+.
- De esta manera podemos mantener el SPU+ estable y no como por ejemplo Bitcoin que está sujeta a la especulación.
- Le proporcionaremos información sobre el intercambio y sobre cómo usar “Coinbase” en diferentes videos.



Enlace para el Acuerdo de SPU+

<http://myspurt.org/spurt-,-crypto-spu/agreement-for-spu>

La dirección de su Cartera de Metamask deberá ser introducida en este contrato

Chrome Web Store - met x MetaMask x SPURT digital money | my x

Not secure | myspurt.org/spurt-,-crypto-spu/agreement-for-spu

Apps Suggested Sites Web Slice Gallery Apple Disney ESPN Yahoo!

Other bookmarks

Register | Sign in to MySPURT

SPURT Better than Currency®

Home SPURT+, Crypto SPU+ Open a SPURT Account Business/Local Real Estate & SPU+ Marketplace Information Earn SPURT NEW

AGREEMENT FOR SPU+

By sending the below agreement, you and New Chances agree on working together to get your SPURT converted into SPURT+ from your MySPURT account and buy the Cryptocurrency coin SPU+ with it. New Chances will be assisted by PAM's for Cryptocurrency from Sound Prosperity.

You have to be a free [Sound Prosperity Social Organization member](#) (SPSO) to be a part of the community using this Cryptocurrency.

Once you have the Cryptocurrency in your account, you are free to do with the SPU what you want, if you keep to the rules provided.

Leave a message



Cómo manejar su cuenta

- Al iniciar sesión en su cuenta de nuevo, se dará cuenta de que su cuenta desapareció y está minimizada en la parte derecha de la pantalla. Al hacer clic en el pequeño recuadrado en la parte superior derecha se agrandará la pantalla y PERMANECERÁ grande durante el tiempo que usted trabaje con ella.
- Para los problemas que usted puede experimentar (y usted los experimentará) por favor diríjase a <http://myspurt.org/information/tutorial/metamask-account>
- Aquí también puede encontrar cómo puede trabajar con su cuenta.
- SU CUENTA DE METAMASK SIEMPRE DEBE ESTAR ABIERTA CUANDO DESEE INTERCAMBIAR SU SPU+, ESTÁN CONECTADOS.
- AHORA IMPRIMA EL DOCUMENTO 3 VECES! COLÓQUELOS EN DIFERENTES UBICACIONES. GUARDE este documento también en su computadora para que pueda encontrarlo, ya que es más fácil “copiar y pegar”, que copiar a mano toda la información.
- Gracias por configurar su cuenta de Metamask y unirse a nosotros en esta aventura de la Criptomoneda SPU+!